

本日の課題

アプリの絵柄を
見分ける

■ ■ ■

画像に文字を
入れる

パソコムプラザ

年 月 日 ()

いつも初回の授業の時は
OneDriveの画像をご用意していましたね



画像に文字を入れる 方法って？




夜景をiPhoneで撮影

もしそれを
スマホで
やるとしたら？



どんなアプリ？





写真アプリ

Sketch
スキッチ

Snapseed スナップシード



Phont フォント



こちらは
いかがでしょう

PicCollage
ピックコラージュ




2020春 教室

PIC•COLLAGE



フリースタイル




レイアウト

サイズ
3:2



背景



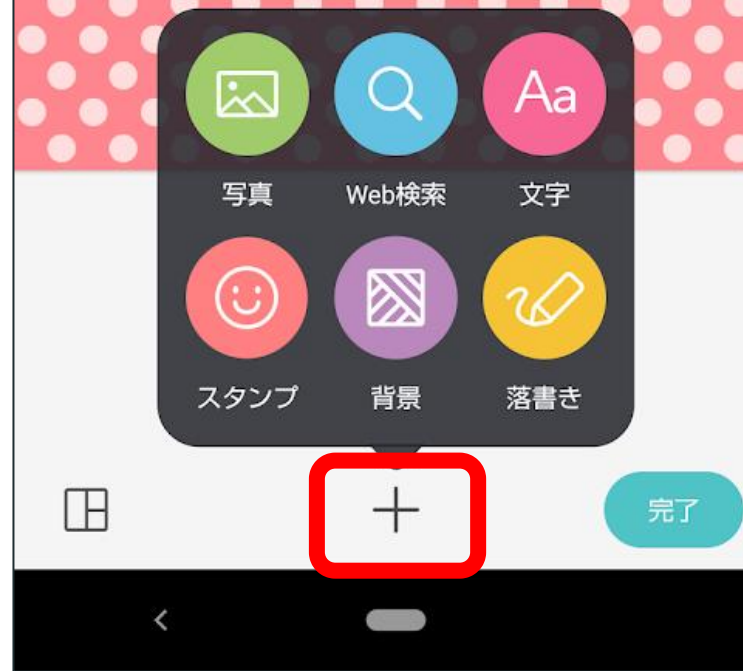
アプリの攻略は
「絵柄」を
見分けること！

iPhone

文字が
書いてある



Android



iPhone

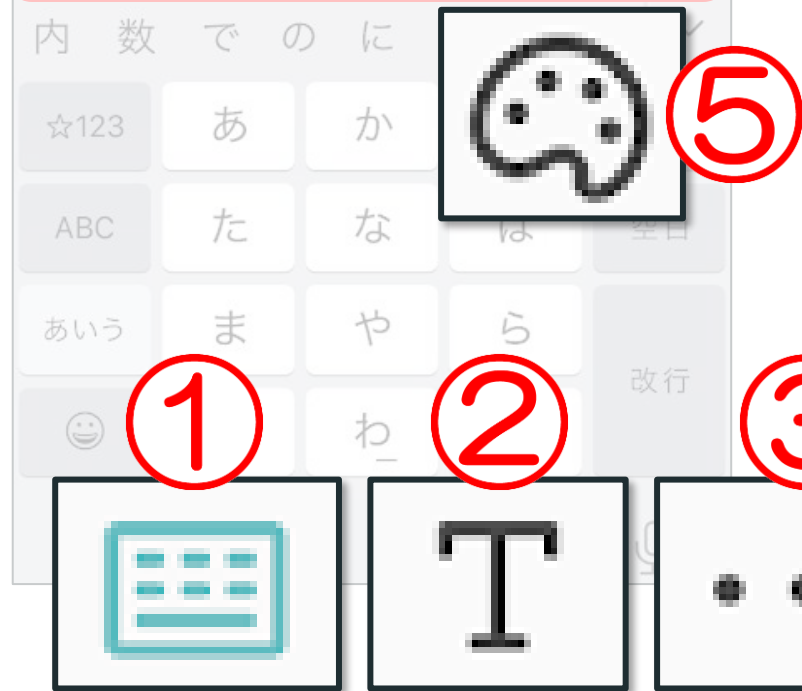


Android



絵柄だけ

iPhone




Android







①



②



③



④



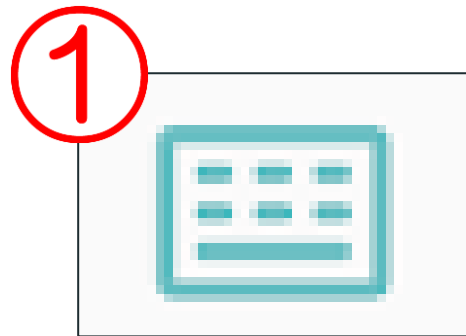
⑤






⑤



Android









最後は保存です

iPhone



Android



2020春 教室

PIC•COLLAGE